ASUNTO: ALTAS EN LA APLICACIÓN

A páxina Web de entrada é: http://www.deporteescolargalego.com ou http://xogade.xunta.es
Para darse de alta en Xogade é necesario picar en **SOLICITAR REXISTRO** (e aparecerá esta xanela)

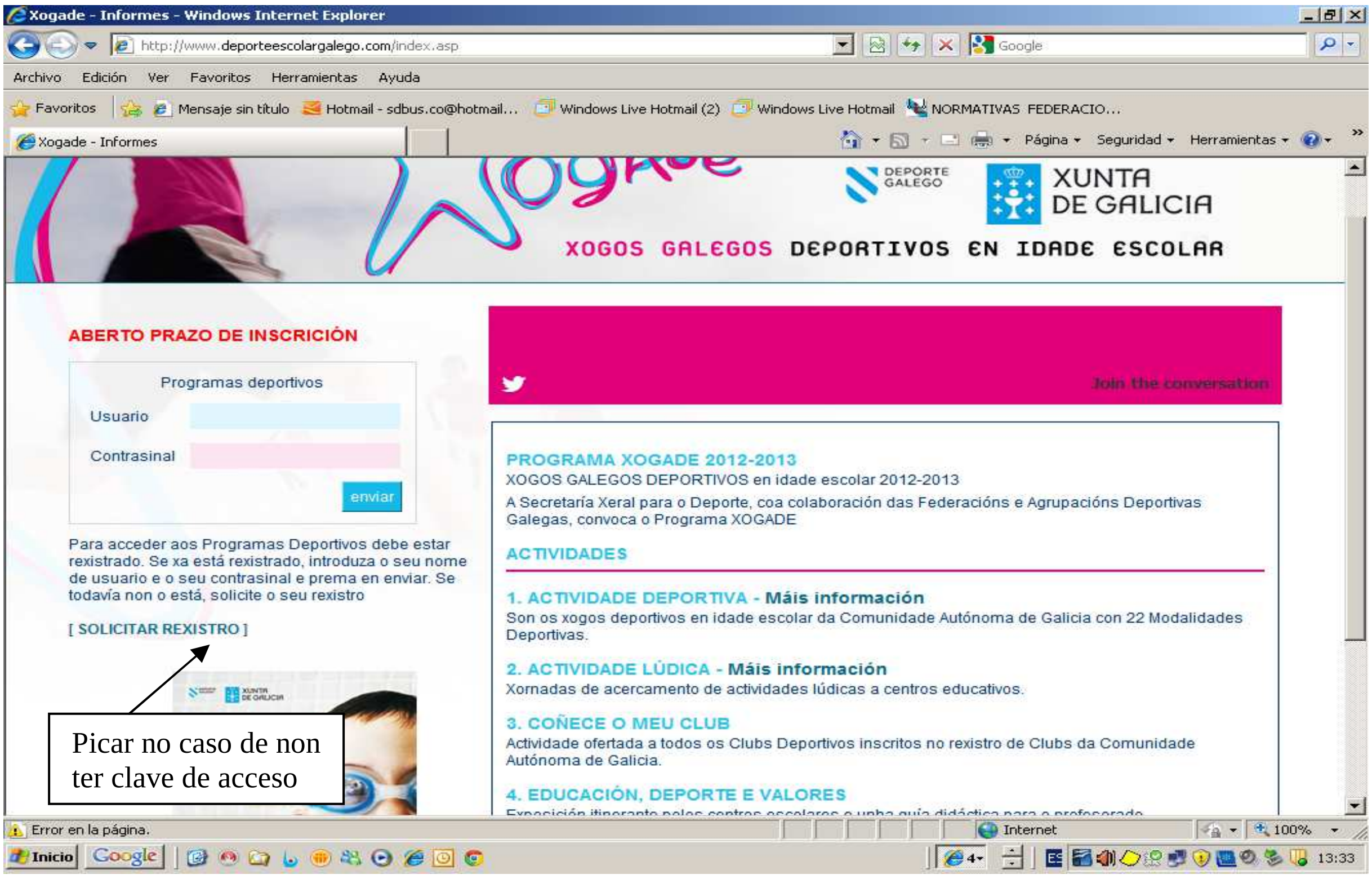

Picar no caso de non ter clave de acceso

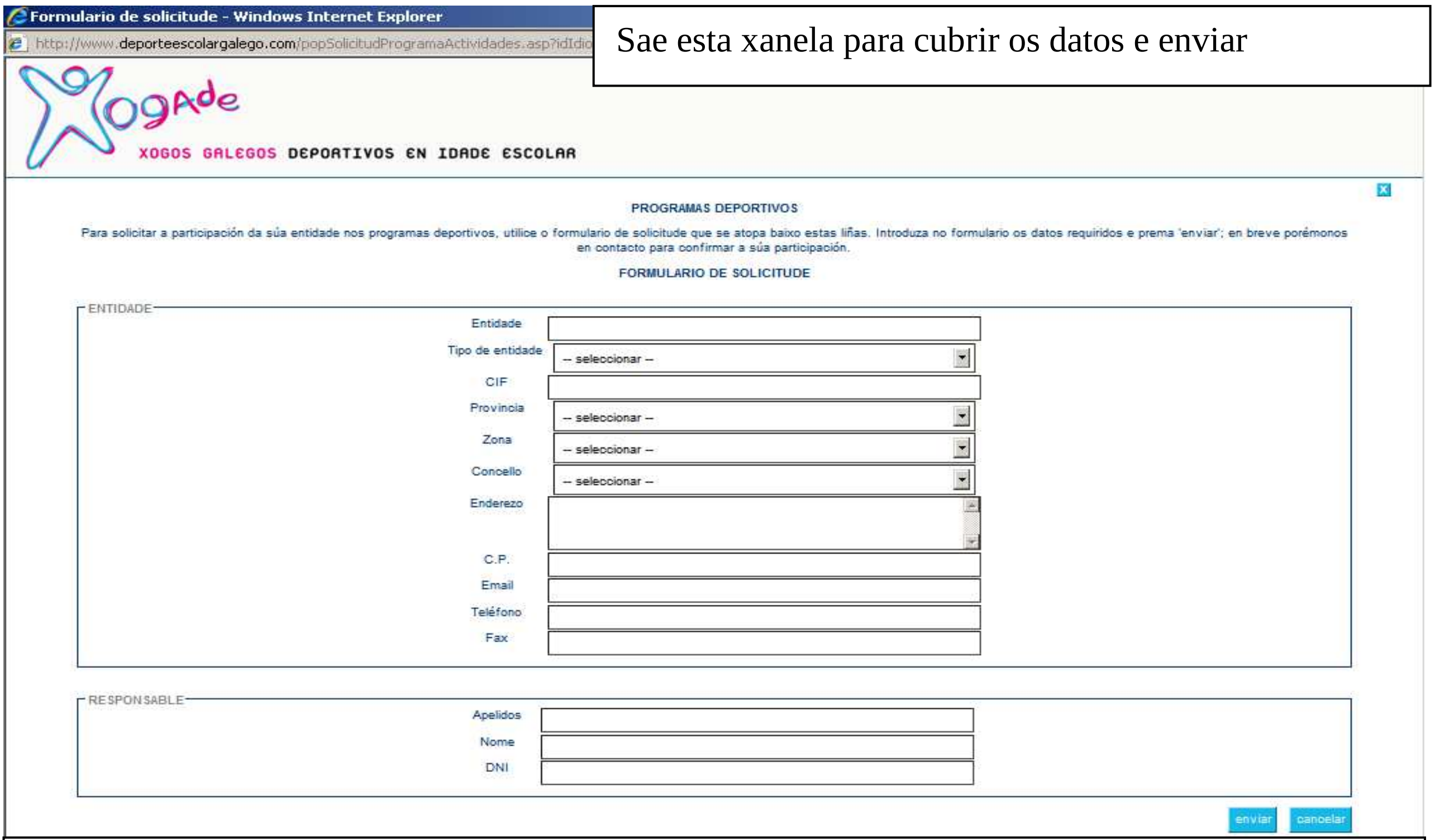

Sae esta xanela para cubrir os datos e enviar

Cubrir a ficha con todos os datos, e poñer ben o E-mail xa que a clave de acceso vai automática ao E-mail que poñades nesta ficha, unha vez completada picar en enviar. Esperade a que desde o Servizo de Deporte da vosa provincia vos envíen as claves para poder entrar no programa

Unha vez que teñamos a clave de acceso e a contraseña, introducímola na xanela inicial, saíndo a seguinte pantalla:

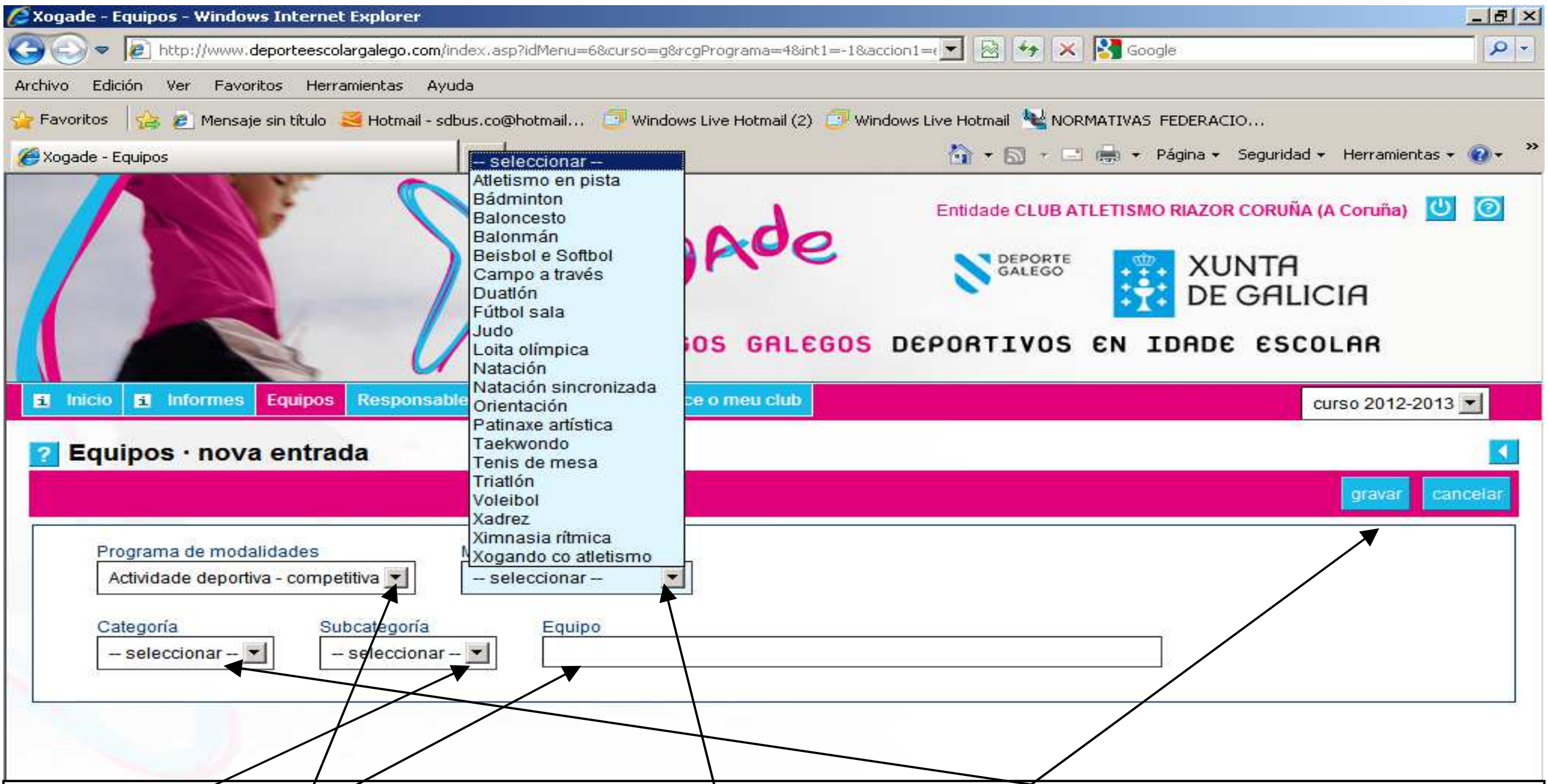

Escoller **Programa de modalidades**. A **modalidade** na que van participar, a **categoría** e **subcategoría** (picando na frecha ábrese o menú correspondente), é obrigatorio darlle un nome a cada **equipo**. E finalmente picamos na pestaña de **GRAVAR**

Unha vez gravemos a xanela anterior, sairá a seguinte:

Picamos 1º en **PARTICIPANTES**, para dar de alta aos deportistas de cada equipo
2ª Picamos en **REPRESENTANTES**, para dar de alta aos adestradores e delegados dos equipos, xa que para poder imprimir as Fichas e o Informe de Inscrición, é imprescindible que o equipo teña un responsable coma mínimo



Unha vez que xa demos de alta ao equipo temos que incorporar aos Deportista e aos Adestradores/delegados. Podemos **VINCULAR PARTICIPANTES** no caso de que xa os teñamos na base de datos por participar nos cursos anteriores.
E se son deportistas novos iremos a **NOVA ENTRADA**

Aquí cúbrense os datos do deportista, e unha vez cubertos picamos en **GRAVAR**, ou **GRAVAR E INSERTAR OUTRO** (no caso que teñamos máis deportistas para dar de alta)